

HIGHLIGHTS IM JUNI 2024

Der Fonds verzeichnete eine Performance von **44 bps**. Die kumulierte Wertentwicklung des Fonds in den letzten 12 Monaten betrug 6.69%.

Im Juni beliefen sich die Gesamtauszahlungen des Fonds auf 70 Mio. USD in sechs Ländern. Die Reichweite des Fonds umfasst 157 Finanzinstitute in 53 Ländern. Die gewichtete durchschnittliche Laufzeit des Portfolios bleibt stabil bei 21 Monaten.

Das Investitionsteam identifiziert weiterhin weltweit attraktive Investitionsgelegenheiten und wendet eine strenge und hoch selektive Anlagestrategie an, die auf die Fondsstrategie abgestimmt ist. Der Investitionsgrad bleibt stabil und liegt nahe dem angestrebten Investitionsniveau.

ANLAGEZIELE UND INVESTITIONSPOLITIK

Als nachhaltiger Investmentfonds im Sinne von Artikel 9 der Verordnung (EU) 2019/2088 über nachhaltigkeitsbezogene Offenlegungspflichten im Finanzdienstleistungssektor („SFDR“) verfolgt der BlueOrchard Microfinance Fund („Fonds“) in erster Linie das Ziel, einen Beitrag zur wirtschaftlichen, ökologischen und sozialen Entwicklung zu leisten und den Zugang zu Finanzdienstleistungen für Menschen am unteren Ende der Pyramide sowie für kleine und mittlere Unternehmen, vor allem in Schwellenländern, zu verbessern.

Durch die Vergabe von vorrangigen und nachrangigen Schuldtiteln an Mikrofinanz- und sonstige Finanzinstitute in Schwellen- und Grenzmärkten will der Fonds seinen Anlegern mittel- bis langfristig eine stabile Rendite bieten und dabei finanzielle und soziale Renditeziele miteinander verbinden. Weiterhin kann der Fonds zur Finanzierung und Entwicklung von lokalen Finanzsystemen, Infrastruktur, Bildungssystemen sowie von nachhaltigen Energie- und Immobilienprojekten beitragen.

Der Fonds kann direkt oder indirekt über Zweckgesellschaften in verschiedene Finanzinstrumente investieren, z. B. in Darlehen, Anleihen, Schuldverschreibungen, Schuldscheine und ähnliche Instrumente, Termineinlagen, Einlagezertifikate oder Geldmarktpapiere sowie in weitere Instrumente, die gemäß dem Fondsprospekt zulässig sind. Der Fonds kann in vorrangige oder nachrangige Instrumente investieren. Der Fonds kann 100 % seines Vermögens in nicht börsennotierten Instrumenten anlegen. Zum Zwecke des Liquiditätsmanagements kann der Fonds unter anderem in Schatzanweisungen, Staatsanleihen und Geldmarktfonds investieren oder Kredite in Höhe von bis zu 25 % seines Nettoinventarwerts aufnehmen.

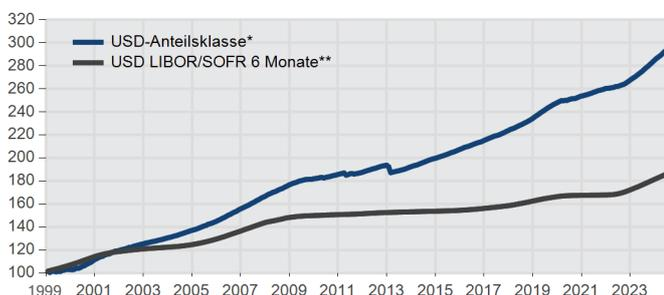
Der Fonds ist bestrebt, sein Fremdwährungsrisiko durch Währungsswaps, Terminkontrakte, Optionen und andere zulässige Instrumente abzusichern. In Derivate investiert der Fonds ausschließlich zu Absicherungszwecken.

Für den Fonds wurde keine Referenz-Benchmark festgelegt.

Weitere Informationen sind dem Fondsprospekt zu entnehmen. Anleger sollten unabhängigen Rat einholen oder sich vergewissern, dass sie mit dem Anlageziel des Fonds, der Anlagestrategie und den vom Anlageverwalter des Fonds eingesetzten Techniken vertraut sind.

Die mit einer Anlage in diesen Fonds verbundenen Risiken sind in der nachstehenden Tabelle aufgeführt und sollten vor einer Anlage sorgfältig geprüft werden. Die bisherige Wertentwicklung ist kein Indikator für die zukünftige Wertentwicklung und kann möglicherweise nicht wiederholt werden. Der Wert von Anlagen und die daraus erzielten Erträge können sowohl steigen als auch fallen. Anleger erhalten möglicherweise nicht ihre ursprünglich investierten Beträge zurück. In den Performancedaten sind etwaige Provisionen und Kosten, die bei der Ausgabe und Rücknahme von Anteilen oder Aktien eines Fonds anfallen, nicht berücksichtigt.

HISTORISCHE WERTENTWICKLUNG



*Der Anlageverwalter investiert nach eigenem Ermessen und ist nicht darauf beschränkt, in Übereinstimmung mit der Zusammensetzung einer Benchmark zu investieren.

**Der 6-monatige US-Dollar-LIBOR/SOFR wird nur zur Veranschaulichung verwendet und ist nicht die offizielle Bezugsgröße des Fonds.

WERTENTWICKLUNG**

	Nettoinventarwert (NIW) in USD 2,650,624,260			
	USD	EUR*	CHF*	JPY*
Anteilswert (Anteile der Klasse I)	15,375.94	12,953.06	12,072.94	1,510,058.69
Monatliche Rendite	0.44%	0.33%	0.15%	0.01%
Investitionsrendite YTD	3.11%	2.35%	1.14%	0.39%
Seit Gründung (annualisiert)	4.12%	2.46%	1.78%	1.02%
Seit Gründung (Gesamrendite)	53.76%	29.53%	20.73%	0.67%
Auflegungsdatum Klasse I	Okt. 13	Okt. 13	Okt. 13	Okt. 23

*Wechselkursänderungen können sowohl zu einer Wertminderung als auch zu einer Wertsteigerung der Anlagen führen.

**Die Performance wird anhand der Entwicklung des Nettoinventarwerts pro Anteilsklasse gemessen.

MONATLICHE WERTENTWICKLUNG

	Jul 23	Aug. 23	Sept. 23	Okt. 23	Nov. 23	Dez. 23	Jan. 24	Feb. 24	März 24	Apr. 24	Mai 24	Juni 24
USD-Anteilsklasse	0.63%	0.56%	0.50%	0.58%	0.57%	0.59%	0.57%	0.45%	0.44%	0.59%	0.58%	0.44%
EUR-Anteilsklasse*	0.48%	0.40%	0.36%	0.45%	0.40%	0.44%	0.46%	0.32%	0.32%	0.47%	0.44%	0.33%
CHF-Anteilsklasse*	0.34%	0.20%	0.22%	0.25%	0.18%	0.24%	0.28%	0.13%	0.14%	0.24%	0.20%	0.15%
JPY-Anteilsklasse*	0.16%	0.09%	0.03%	0.12%	0.17%	0.11%	0.23%	-0.04%	-0.01%	0.12%	0.07%	0.01%

*Gegen USD abgesichert. Wechselkursänderungen können sowohl zu einer Wertminderung als auch zu einer Wertsteigerung der Anlagen führen.

JÄHRLICHE WERTENTWICKLUNG

	2014*	2015*	2016*	2017*	2018*	2019*	2020*	2021*	2022*	2023*
USD-Anteilsklasse	3.78%	3.87%	3.76%	4.02%	4.67%	5.82%	2.37%	2.58%	2.77%	6.45%
USD LIBOR/SOFR 6M***	0.34%	0.49%	1.06%	1.47%	2.50%	2.32%	0.69%	0.20%	2.83%	5.20%
EUR-Anteilsklasse****	3.71%	3.30%	2.35%	1.75%	1.68%	2.73%	0.94%	1.75%	0.71%	4.27%
EUR LIBOR/ESTR 6M**	0.27%	0.05%	-0.17%	-0.28%	-0.32%	-0.36%	-0.38%	-0.54%	0.56%	3.54%
CHF-Anteilsklasse****	3.39%	2.28%	1.74%	1.41%	1.35%	2.32%	0.61%	1.52%	0.36%	2.25%
CHF LIBOR/SARON 6M**	0.07%	-0.68%	-0.67%	-0.66%	-0.66%	-0.68%	-0.66%	-0.72%	0.06%	1.64%
JPY-Anteilsklasse****	3.63%	3.70%	3.12%	2.76%	2.55%	3.39%	1.76%	2.23%	0.68%	1.00%
ICE BofA Japan T-bill ind.	0.04%	-0.01%	-0.17%	-0.21%	-0.16%	-0.20%	-0.16%	-0.12%	-0.13%	-0.16%

*Die historische Wertentwicklung für die Klasse I (kursiv) wird anhand der realisierten Bruttoperformance der Klasse P berechnet, abzüglich der laufenden Gebühren für Anteile der Klasse I (bis 31.10.2013); ab 01.11.2013 effektive Nettoperformance der Anteile der Klasse I.

**Indexanpassung wirksam ab 01.01.2022 (bis 31.12.2021: LIBOR 6 Monate).

***Indexanpassung wirksam ab 01.01.2023 (bis 31.12.2022: LIBOR 6 Monate).

****Exchange rate changes may cause the value of investments to fall as well as rise.

FONDSFAKTEN

Durchschnittliches Engagement pro FI (USD)	14,600,063
Gewichtete durchschnittliche Laufzeit (Jahre)	1.76
Gewichtete durchschnittliche Zinsdauer (Jahre)*	0.28
Anzahl der Länder	53
Anzahl der FIs***	157
Anzahl der ausstehenden Kredite	318
Liquide Mittel & Äquivalente**	8%
Anzahl der seit Auflegung ausgezahlten Kredite/Tranchen	1,998
Auflegungsdatum des Fonds	18.09.1998
Anlageform	aktiv

*Die geringe Duration ist darauf zurückzuführen, dass der Fonds festverzinsliche Kredite durch Abschluss von SWAP-Vereinbarungen absichert, die einen variablen Zinssatz aus 6-Monats-SOFR plus Risikoprämie zahlen.

**Bargeld and Geldmarkt

***FI = Finanzinstitutionen

AKTIENKLASSENSTATISTIK*

Annualisierte Rendite	4.26%
Durchschnittliche monatliche Rendite	0.35%
Bester Monat (Dez. 2000)	1.23%
Schlechtester Monat (Feb. 2013)	-2.68%
Volatilität	1.03
Sharpe-Ratio (risikofreier Zinssatz von 2.3%)	1.90
Korrelation mit MSCI World**	-0.02
Korrelation mit JPM EMBI Global**	0.11
Korrelation mit USD Libor/SOFR 6 Monate**	0.44

*Die historische Wertentwicklung für die Klasse I (kursiv (JPY)) wird anhand der realisierten Bruttoperformance der Klasse P berechnet, abzüglich der laufenden Gebühren für Anteile der Klasse I (bis 31.10.2023); ab 01.11.2023 effektive Nettoperformance der Anteile der Klasse I.

**Diese Benchmark dient lediglich zur Veranschaulichung und ist nicht die offizielle Vergleichsgröße des Fonds. Der Anlageverwalter investiert nach eigenem Ermessen und ist nicht darauf beschränkt, in Übereinstimmung mit der Zusammensetzung einer Benchmark zu investieren.

GEBÜHREN UND KOSTEN

Ausgabeaufschlag bis zu	4.00%
Laufende Kosten bis zu	1.40%*
Rücknahmegebühr	0%

*Bezieht sich auf die Anteilsklasse Class I USD

RISIKOHINWEISE

Kontrahentenrisiko: Der Fonds kann vertragliche Vereinbarungen mit Gegenparteien haben. Ist eine Gegenpartei nicht in der Lage, ihre Verpflichtungen zu erfüllen, kann der Betrag, den sie dem Fonds schuldet, ganz oder teilweise verloren gehen.

Kreditrisiko: Eine Verschlechterung der finanziellen Lage eines Emittenten könnte dazu führen, dass der Wert seiner Anleihen, Darlehen oder sonstigen Schuldtitel sinkt oder gänzlich erlischt.

Währungsrisiko: Der Fonds kann aufgrund von Schwankungen der Wechselkurse, auch bekannt als Währungskurse, an Wert verlieren. Währungsrisiko: Der Fonds kann aufgrund von Schwankungen der Wechselkurse, auch bekannt als Währungskurse, an Wert verlieren. Risiko von Schwellen- und Grenzmärkten: Schwellenmärkte und insbesondere Grenzmärkte sind in der Regel mit größeren politischen, rechtlichen, Kontrahenten-, Betriebs- und Liquiditätsrisiken verbunden als entwickelte Märkte.

Zinsänderungsrisiko: Der Fonds kann als direkte Folge von Zinsänderungen an Wert verlieren.

Liquiditätsrisiko: Der Fonds investiert in illiquide Instrumente, die schwieriger zu verkaufen sind. Illiquidität erhöht das Risiko, dass der Fonds nicht in der Lage ist, seine Bestände rechtzeitig zu verkaufen, um seinen finanziellen Verpflichtungen zu einem bestimmten Zeitpunkt nachzukommen. Auch kann es dadurch zu Verzögerungen bei der Investition von zugeteiltem Kapital in diese Anlageklasse kommen.

Marktrisiko: Der Wert von Anlagen kann sowohl steigen als auch fallen. Anleger erhält möglicherweise nicht den ursprünglich investierten Betrag zurück.

Mikrofinanzierungsrisiko: Bei der Mikrofinanzierung geht es um die Vergabe von Krediten an Kleinunternehmer und Kleinbetriebe in Entwicklungsländern, von denen viele über ein Einkommen unterhalb der geltenden Armutsgrenze verfügen und bisher nur wenige oder gar keine Kredite von kommerziellen oder anderen Kreditgebern erhalten haben. Diese Mikrokredite sind in der Regel nicht durch Sicherheiten oder sonstige herkömmliche Garantien abgesichert. Es gibt keine Gewähr dafür, dass die Kleinstkunden in der Lage sein werden, die Mikrokredite an das Mikrofinanzinstitut zurückzuzahlen, was sich negativ auf den Fonds auswirken kann.

Operationelles Risiko: Operative Prozesse, einschließlich derer, die mit der Verwahrung von Vermögenswerten zusammenhängen, können fehlerhaft sein. Dies kann zu Verlusten für den Fonds führen.

Performance-Risiko: Die Anlageziele drücken ein angestrebtes Ergebnis aus, für dessen Erreichen es jedoch keine Garantie gibt. Je nach Marktbedingungen und makroökonomischem Umfeld kann es schwieriger werden, die Anlageziele zu erreichen.

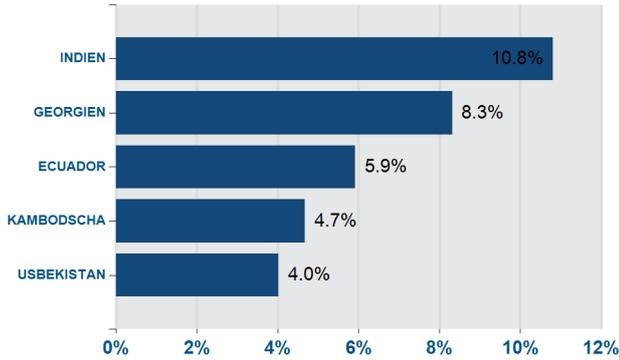
Nachhaltigkeitsrisiko: Der Fonds verfolgt das Ziel einer nachhaltigen Anlage. Das bedeutet, dass er möglicherweise nur in begrenztem Umfang in bestimmte Unternehmen, Branchen oder Sektoren investiert und auf gewisse Anlagemöglichkeiten verzichtet oder einzelne Beteiligungen veräußert, die nicht den vom Anlageverwalter gewählten Nachhaltigkeitskriterien entsprechen. Der Fonds kann in Unternehmen investieren, die nicht den Überzeugungen und Werten einzelner Anleger entsprechen.

Steuerliches Risiko: Der Fonds und seine Renditen können sich auf bestimmte, zum Zeitpunkt der Auflegung des Fonds verfügbare Steuervorteile stützen, die Änderungen in Bezug auf die steuerliche Behandlung oder Auslegung unterworfen sein können. Eine Änderung des tatsächlichen oder vermeintlichen Steuerstatus oder des steuerlichen Risikos des Fonds oder seiner Anlagen sowie der Steuergesetzgebung, der Steuerpraxis oder der Rechnungslegungsstandards könnte sich nachteilig auf die erwartete Besteuerung auswirken.

Bewertungsrisiko: Private Vermögensanlagen werden seltener bewertet als börsennotierte Wertpapiere. Darüber hinaus kann es schwierig sein, geeignete Preisreferenzen für private Vermögensanlagen zu finden. Diese Schwierigkeit kann sich auf die Bewertung des Anlageportfolios auswirken. Bestimmte Anlagen werden auf Basis von geschätzten Preisen bewertet und unterliegen daher potenziell größeren Preisunsicherheiten als börsennotierte Wertpapiere.

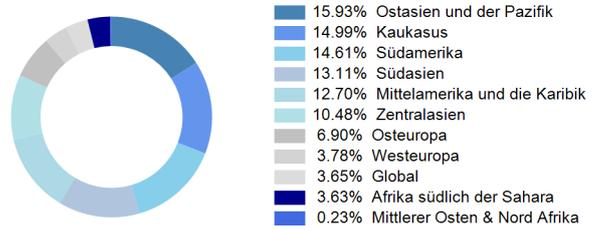


TOP 5 LÄNDER*
(IN % DES GESAMTVERMÖGENS)



*Die Zuteilungen können sich in Zukunft ändern

GEWICHTUNG NACH REGION*
(IN % DES FI PORTFOLIOS)



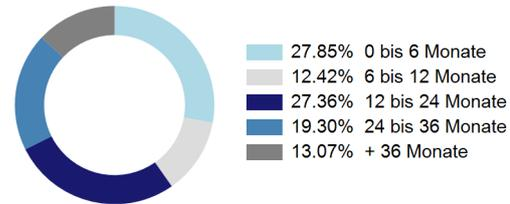
*Expositionen können sich in Zukunft ändern

TOP 5 POSITIONEN*
(IN % DES GESAMTVERMÖGENS)

TBC BANK	Georgien	3.05%
JSC CREDO BANK	Georgien	2.92%
KMF	Kasachstan	2.82%
PROCREDIT HOLDING	Deutschland	2.77%
PRODUBANCO	Ecuador	2.46%

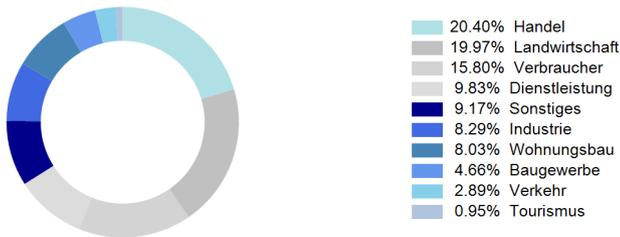
*Die Top-Beteiligungen können sich in der Zukunft ändern

GEWICHTUNG NACH LAUFZEIT*
(IN % DES GESAMTVERMÖGENS)



*Expositionen können sich in Zukunft ändern

GEWICHTUNG NACH SEKTOR*
(IN % DES GESAMTVERMÖGENS)



*Expositionen können sich in Zukunft ändern

FI FINANZKENNZAHLEN*

Vermögenszuwachs (letzte 12 Monate)	12.46%
Portfoliowachstum (letzte 12 Monate)	14.43%
Kapitalrendite (ROA) (letzte 12 Monate)	1.87%
Eigenkapitalrendite (ROE) (letzte 12 Monate)	12.36%
Portfolio at Risk 30 Tage (PAR 30)	4.22%
Abschreibungen (letzte 12 Monate)	1.40%
Verschuldungskennzahl	5.03x

*Die angegebenen Daten sind Mediane aller FIs im Portfolio für den Zeitraum bis zum 31 März 2024 aus ungeprüften Managementberichten, die von FIs bereitgestellt wurden. Daten basieren auf den neuesten verfügbaren Daten in lokaler Währung von FIs.

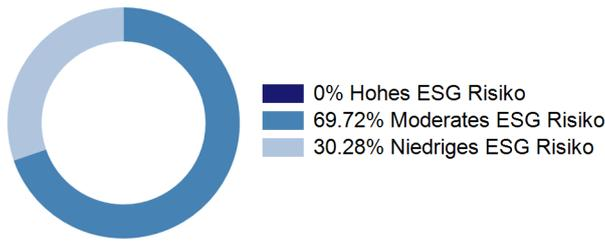
Investmentmanager	BlueOrchard Finance Ltd	Auflegung des Fonds	18. September 1998	Zeichnungen	Monatlich, 1 Tag Ankündigungsfrist	Währung	ISIN
Depotbank & Transferstelle	Banque de Luxembourg & European Fund Administration S.A., Luxembourg	Basiswährung	USD	Rücknahmen	Monatlich, 90 Tage Ankündigungsfrist	USD	LU0973079543
Fondsstruktur	SICAV Luxembourg, part II	Ausschüttung	Reinvestiert	Mindestzeichnung	USD/EUR/CHF 5'000'000	EUR	LU0973080392
AIFM	BlueOrchard Asset Management (Luxemburg) S.A.	Verwaltungsgebühr	1.2% p.a	TER	1.33 % (Stand 30/06/2023)	CHF	LU0973079972
						JPY	LU2618676212
						USD	LU2407031496 DIS*

WIRKUNGSZIEL UND WIRKUNGSMANAGEMENTRAHMENWERK

Der BlueOrchard Microfinance Fund (BOMF) zielt darauf ab, den Zugang zu Finanzdienstleistungen in den Entwicklungsländern, in Gemeinden und über Wertschöpfungsketten hinweg zu erweitern. In der Vergangenheit wurde diesen der Zugang verwehrt, was sich negativ auf die wirtschaftliche Mobilität und den Wohlstand eines grossen Teils der Weltbevölkerung auswirkte. BOMF stellt Fremdkapital für Institutionen zur Verfügung, die sich auf die Unterstützung wirtschaftlich und ökologisch schwacher Gemeinschaften in mehr als fünfzig (50) Schwellenländern auf der ganzen Welt konzentrieren. Hierbei wird ein starker und konsequenter Fokus darauf gelegt, dass die Kreditvergabe an KKMU auf gerechte, transparente und letztlich nutzbringende Weise erfolgt.

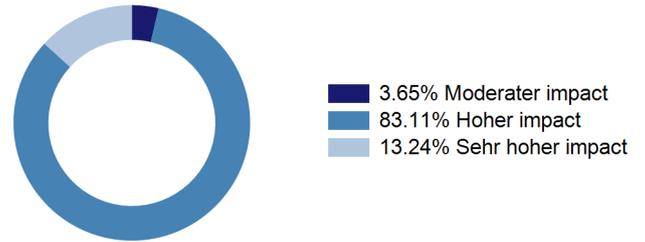
Jede Investition in den Fonds wird auf der Grundlage des strengen ESG- und Impact-Managementrahmens von BlueOrchard ausgewählt, dem B. Impact Framework(1). B. Impact, ein proprietäres Bewertungssystem, stellt sicher, dass ESG-Risiken und Impact-Ziele bei jeder Investitionsentscheidung auf unabhängiger Basis von einem Team spezialisierter Fachleute berücksichtigt werden.

ESG-RISIKOVERTEILUNG*



*Die ESG-Risikoverteilung kann sich in Zukunft ändern

VERTEILUNG DER WIRKUNGSBEWERTUNG*



*Enthält keine Kredite mit einer Kreditrisikoeinstufung

IMPACT PERFORMANCE INDIKATOREN

# von FIs unterstützte KKMU*	31,007,174
# vom BOMF unterstützte KKMU	1,345,794
% Kunden aus ländlichen Regionen	64%
% weibliche Kunden	82%
# der Arbeitsplätze, die von FI-unterstützten KKMU geschaffen/erhalten wurden**	154,511,165
# der Arbeitsplätze, die von BOMF-unterstützten KKMU geschaffen/erhalten wurden	6,243,194
Durchschnittliche Darlehensbeträge an KKMU	
Einfacher Durchschnitt (USD)	14,474
Median (USD)	5,424


*Kleinst-, Klein- und Mittelunternehmen (KKMU)

**Die Gesamtzahl der geschaffenen oder erhaltenen Arbeitsplätze wird anhand der folgenden Formel berechnet: Gesamtzahl der Kleinstunternehmenskunden * Durchschnittliche Anzahl der Mitarbeiter pro Kleinstunternehmen + Gesamtzahl der Kleinunternehmenskunden * Durchschnittliche Anzahl der Mitarbeiter pro Kleinunternehmen + Gesamtzahl der Kunden mittelständischer Unternehmen * Durchschnittliche Mitarbeiterzahl pro mittelständischem Unternehmen.

FALLBEISPIEL

SATYA ist eine Mikrofinanzinstitution (MFI) mit Sitz in Indien, die ihre Geschäftstätigkeit im Jahr 2017 aufnahm und 2018 ihren ersten Kredit von BlueOrchard erhielt. Die Institution konzentriert sich einzigartig darauf, Mikrokredite an unversorgte weibliche Unternehmerinnen mit niedrigem Einkommen zu vergeben, die hauptsächlich in ländlichen und halbstädtischen Regionen Indiens ansässig sind. Bis März 2024 verwaltet SATYA ein Bruttokreditportfolio (GLP) im Wert von 570,8 Millionen USD. In den letzten drei Jahren hat die MFI ihre Geschäftstätigkeit kontinuierlich durch die Implementierung von Digitalisierungsmaßnahmen, die Expansion in neue Regionen und die Übernahme von KI-Praktiken verbessert. Die Kreditnehmerbasis besteht zu 99,9% aus Frauen, von denen 89,3% in ländlichen Gebieten leben. Derzeit bietet SATYA sowohl Gruppen- als auch Einzelkreditoptionen an, wobei die durchschnittliche Kreditgröße im März 2024 bei 471,2 USD liegt.

SDG*-BEITRAG



*Nachhaltigkeitsziele der Vereinten Nationen

Für weitere Informationen wenden Sie sich bitte an:

BlueOrchard Finance Ltd. Business Development:

✉ investor@blueorchard.com



+41 44 441 55 51



Marketingmaterial nur für professionelle Kunden und qualifizierte Anleger. Die hierin enthaltenen Informationen sind vertraulich und dürfen vom Empfänger nicht weitergegeben oder vervielfältigt werden. Die Informationen in diesem Dokument wurden von BlueOrchard Finance Ltd („BOF“), einem Mitglied der Schroders Gruppe, erstellt. Diese Informationen stellen kein Angebot, keine Aufforderung oder Empfehlung zum Kauf oder Verkauf von Finanzinstrumenten oder zur Anwendung einer Anlagestrategie dar. BOF ist der Anlageverwalter des BlueOrchard Microfinance Fund (der „Fonds“). Der Fonds ist ein alternativer Investmentfonds („AIF“), der als Société d'Investissement à Capital Variable („SICAV“) strukturiert ist, Teil II des Gesetzes von 2010 unterliegt und als Société Anonyme („S.A.“) nach luxemburgischem Recht gegründet wurde. Der Fonds wurde gemäß der Richtlinie über die Verwalter alternativer Investmentfonds („AIFMD“) zugelassen und kann daher im EWR nur an professionelle Kunden in Österreich, Belgien, Dänemark, Finnland, Frankreich, Deutschland, Italien, Irland, Liechtenstein, Luxemburg, Niederlande, Norwegen, Spanien, Schweden sowie im Vereinigten Königreich, an qualifizierte Anleger in der Schweiz vertrieben werden und für ausgewählte Anteilklassen (Klasse N und Klasse I EUR/USD) für semiprofessionelle Anleger in Deutschland. Der Fonds wurde nicht für die Ausgabe an nicht qualifizierte Anleger in der Schweiz zugelassen. Der Fonds unterliegt in der Schweiz keiner aufsichtsrechtlichen Kontrolle. Der Fonds wurde der FCA unter dem National Private Placement Regime (NPPR) für die Vermarktung an professionelle Kunden gemeldet. Zeichnungen können nur auf der Grundlage der rechtlichen Angebotsunterlagen des Fonds erfolgen, die in englischer Sprache auf Anfrage kostenlos bei BlueOrchard Asset Management (Luxembourg) S.A., 5, rue Höhenhof, L-1736 Senningerberg, Luxembourg, erhältlich sind. Der Vertreter in der Schweiz („Schweizer Vertreter“) ist die 1741 Fund Solutions AG, Burggraben 16, 9000 St. Gallen. Als Zahlstelle in der Schweiz fungiert die Bank Tellco AG, Bahnhofstrasse 4, 6430 Schwyz. Der Fondsprospekt für die Schweiz, das Basisinformationsblatt, die Satzung sowie die Jahres- und Halbjahresberichte können kostenlos in englischer Sprache beim Schweizer Vertreter angefordert werden. Eine Anlage in den Fonds ist mit Risiken verbunden, die in den rechtlichen Dokumenten des Fonds ausführlich beschrieben sind. Der Fonds verfolgt das Ziel einer nachhaltigen Anlage im Sinne von Artikel 9 der Verordnung (EU) 2019/2088 über nachhaltigkeitsbezogene Offenlegungspflichten im Finanzdienstleistungssektor (die „SFDR“). Informationen zu nachhaltigkeitsbezogenen Aspekten dieses Fonds finden Sie unter <https://www.blueorchard.com/sustainability-disclosure-documents/>. Jede Bezugnahme auf Regionen, Länder, Branchen, Aktien oder Wertpapiere dient nur zur Veranschaulichung. Die bisherige Wertentwicklung ist kein Indikator für die zukünftige Wertentwicklung und kann möglicherweise nicht wiederholt werden. Der Wert von Anlagen und die daraus erzielten Erträge können sowohl steigen als auch fallen. Anleger erhalten möglicherweise nicht ihre ursprünglich investierten Beträge zurück. Wechselkursschwankungen können dazu führen, dass der Wert von Anlagen steigt oder fällt. In den Performedaten sind etwaige Provisionen und Kosten, die bei der Ausgabe und Rücknahme von Anteilen oder Aktien eines Fonds anfallen, nicht berücksichtigt. Dieses Dokument gibt die eigenen Ansichten und Meinungen von BOF wieder, die sich ohne vorherige Ankündigung ändern können. Die hierin enthaltenen Informationen werden als zuverlässig erachtet, BOF übernimmt jedoch keine Garantie für ihre Vollständigkeit oder Richtigkeit. Die Verwendung von Symbolen und Logos der UN-Ziele für nachhaltige Entwicklung (SDG), einschließlich des Farbkreises, dient ausschließlich Informationszwecken. Die Verwendung der SDG-Symbole und/oder jegliche Bezugnahme auf die SDGs ist nicht werblich und soll in keiner Weise eine Zugehörigkeit zu den Vereinten Nationen oder eine Befürwortung durch diese implizieren. Die in diesem Dokument enthaltenen Daten wurden von BOF bezogen und sollten unabhängig überprüft werden. Daten von Dritten sind Eigentum des Datenanbieters oder von diesem lizenziert und dürfen ohne dessen Zustimmung nicht reproduziert, extrahiert oder für sonstige Zwecke verwendet werden. Sowohl BOF als auch der Datenanbieter übernehmen keine Haftung in Verbindung mit den Daten Dritter. MSCI: MSCI gibt keine ausdrücklichen oder stillschweigenden Garantien oder Zusicherungen und übernimmt keinerlei Haftung in Bezug auf die hier enthaltenen MSCI-Daten. Die MSCI-Daten dürfen nicht weiterverbreitet oder als Grundlage für andere Indizes, Wertpapiere oder Finanzprodukte verwendet werden. MSCI hat diesen Bericht nicht genehmigt, gebilligt, geprüft oder erstellt. Die MSCI-Daten stellen weder eine Anlageberatung noch eine Anlageempfehlung dar und dürfen auch nicht als solche verwendet werden. Die genauen Bedingungen des Haftungsausschlusses der Drittpartei, sofern vorhanden, sind im Abschnitt „Wichtige Informationen“ unter www.blueorchard.com/legal-documents/ aufgeführt. Dieses Dokument kann „zukunftsgerichtete“ Informationen wie Prognosen oder Vorhersagen enthalten. Bitte beachten Sie, dass solche Informationen keine Garantie für eine zukünftige Performance darstellen und es keine Gewähr für das Eintreten von Prognosen oder Vorhersagen gibt. BOF hat die Erbringung von IT-Dienstleistungen (Betrieb von Rechenzentren, Datenspeicherung usw.) an Unternehmen der Schroders-Gruppe in der Schweiz und im Ausland ausgelagert. Eine weitere Übertragung an Dritte, einschließlich Anbieter von Cloud-Computing-Diensten, ist möglich. Die Aufsichtsbehörden und die Prüfgesellschaft haben von der Auslagerung Kenntnis genommen. Die datenschutzrechtlichen und regulatorischen Anforderungen werden eingehalten. Informationen zur Verarbeitung personenbezogener Daten durch BOF und die Schroders-Gruppe finden Sie in der Datenschutzrichtlinie von BOF unter www.blueorchard.com/legal-documents/ und in der Datenschutzrichtlinie von Schroders unter www.schroders.com/en/privacy-policy oder auf Anfrage, falls Sie keinen Zugang zu diesen Internetseiten haben. Für den EWR: Emittiert von BlueOrchard Finance Ltd, Seefeldstrasse 233, 8008 Zürich, einem von der Eidgenössischen Finanzmarktaufsicht FINMA, Laupenstrasse 27, CH-3003 Bern, bewilligten und beaufsichtigten Verwalter kollektiver Kapitalanlagen. Im EWR vertrieben durch BlueOrchard Asset Management (Luxembourg) S.A., 5, rue Höhenhof, L-1736 Senningerberg, Luxembourg. Registrierung Nr. B170191. Zugelassen und reguliert durch die Commission de Surveillance du Secteur Financier (CSSF). Vertrieb im Vereinigten Königreich durch BlueOrchard Asset Management (Luxembourg) S.A., 5, rue Höhenhof, L-1736 Senningerberg, Luxembourg. Referenznummer 724900. Dieses Material darf nicht in Ländern ausgegeben werden, in denen dies gesetzlich verboten ist, und nicht in einer Weise verwendet werden, die gegen örtliche Gesetze oder Vorschriften verstößt.